



R-co 4Change Inclusion & Handicap Equity C EUR

BEVEK aandelen eurozone



LAND VAN REGISTRATIE



BELEGGINGSSTRATEGIE

De doelstelling van de ICBE is om over de aanbevolen beleggingsperiode van ten minste 5 jaar beter te presteren dan de Stoxx 600® DR (C) index met herbelegging van dividenden, na aftrek van beheerskosten, door hoofdzakelijk te beleggen in Europese bedrijven die zich inzetten voor het bevorderen van de totstandkoming van een meer inclusieve samenleving, waarbij een maatschappelijk verantwoorde beleggingsaanpak wordt gehanteerd. De ICBE zet sociale kwesties centraal bij de aandelselectie, die zich richt op de integratie van maatschappelijke uitdagingen in verband met inclusie, met name voor mensen met een handicap, waardoor financiële prestaties en sociale impact met elkaar worden verzoend.

EVOLUTIE VAN HET FONDS SINDS OPRICHTING



DE 28/03/2024

ISIN
FR0012383743
Netto-inventariswaarde
1 485,79 €
Nettoactiva
17,46 M€

GECUMULEERD RENDEMENT (%)

	1 maand	2024	1 jaar	3 jaar	5 jaar	Oprichting
Fonds	3,80	8,12	13,66	13,06	35,20	48,58
Ref.-index	4,04	7,64	15,01	28,59	53,53	68,82
Relatieve prestatie	-0,24	0,47	-1,34	-15,54	-18,34	-20,24

JAARLIJKSE PRESTATIES (%)

	2023	2022	2021	2020	2019
Fonds	12,18	-14,46	16,63	-1,68	25,50
Ref.-index	15,81	-10,64	24,91	-1,99	26,20
Relatieve prestatie	-3,63	-3,82	-8,28	0,32	-0,70

OP JAARBASIS (%)

	3 jaar	5 jaar	Oprichting
Fonds	4,18	6,21	4,45
Ref.-index	8,76	8,95	5,93
Relatieve prestatie	-4,58	-2,74	-1,48

RISICO-INDICATOR

	1 jaar	3 jaar	5 jaar
Fondsvolatiliteit (%)	10,70	13,94	18,81
Benchmark volatiliteit (%)	10,89	13,60	18,06
Sharpe-Ratio*	0,95	0,20	0,30
Tracking error (%)	3,11	3,76	3,86
Informatieratio	-0,51	-1,19	-0,65
Beta	0,94	0,99	1,02

Prestaties uit het verleden zijn geen betrouwbare indicator voor toekomstige prestaties.

Berekening: wekelijks. De vermelde cijfers hebben betrekking op de afgelopen maanden en jaren.

*Vervanging van EONIA door ESTR als de nieuwe referentierentevoet voor de korte termijn in de eurozone met ingang van 01/01/2022.

Bron: Rothschild & Co Asset Management. Dit document is geen contract, verkoop aanbod of beleggingsadvies. Het is uitsluitend bedoeld om u op een eenvoudige manier te informeren over het fonds. Gelieve kennis te nemen van de wettelijke vermeldingen op pagina 3 alvorens in te schrijven. Voor meer informatie verwijzen we naar de wettelijk verplichte documenten (DEB of volledig prospectus) en/of naar uw gebruikelijke gesprekspartner: Rothschild & Co Asset Management – 29 avenue de Messine – 75008 Paris - Frankrijk – Tel.: (33) 1 40 74 40 74 – Erkenningsnummer AMF nr. GP-17000014



Portefeuille

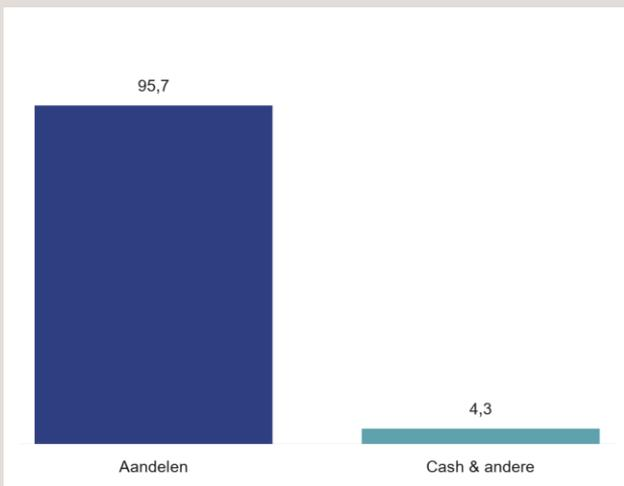
BELANGRIJKSTE POSITIES (%)

Totaal aantal effecten	54
Bedrijfsnaam	%
Air Liquide SA	4,1
SAP SE	3,8
TotalEnergies SE	3,8
ASML Holding NV	3,1
AXA SA	2,9
Novo Nordisk A/S	2,9
Merck KGaA	2,7
Allianz SE	2,7
AstraZeneca PLC	2,5
Societe BIC SA	2,5

BELANGRIJKSTE BEWEGINGEN OVER DE MAAND

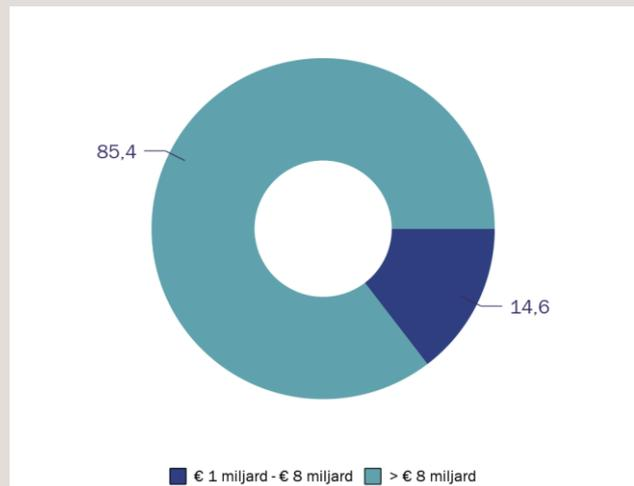
Aankopen	Sector
Amadeus IT Group SA	Informatietechnologie
Burberry Group PLC	Consumptiegoederen
Covivio SA/France	Financiën
Warehouses De Pauw CVA	Financiën
AstraZeneca PLC	Gezondheidszorg
Verkopen	Sector
Cie Financiere Richemont SA	Consumptiegoederen
Capgemini SE	Informatietechnologie
Allianz SE	Financiën
Assicurazioni Generali SpA	Financiën
Schneider Electric SE	Industrie

BLOOTSTELLING AAN ACTIVAKLASSEN (%)

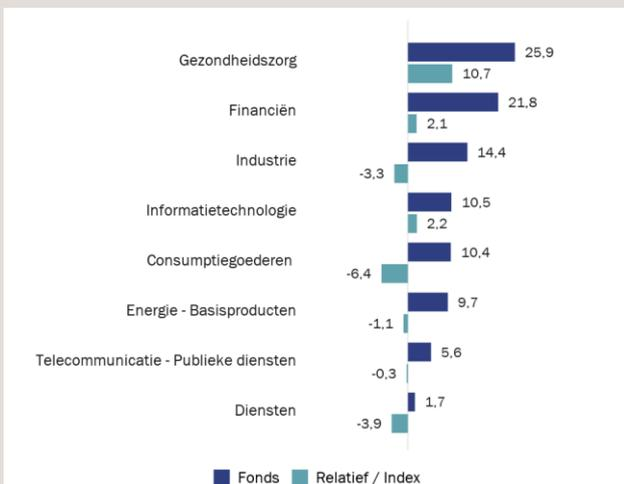


NB: In het gedeelte Cash & andere werden de derivaten meegerekend

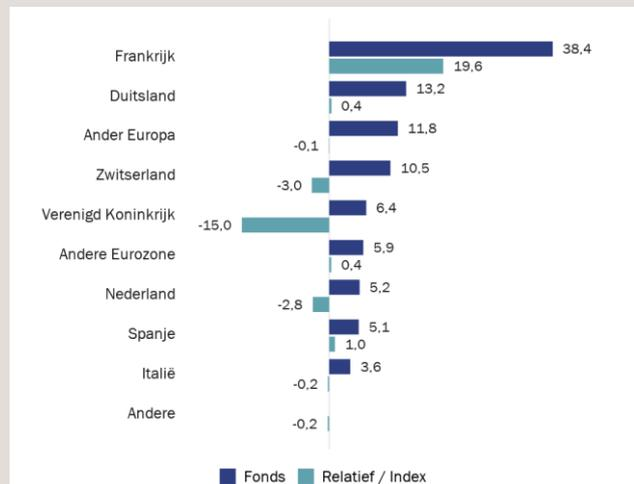
VERDELING NAAR CAPITALISATIEGROOTTE (%)



BLOOTSTELLING PER SECTOR (%)



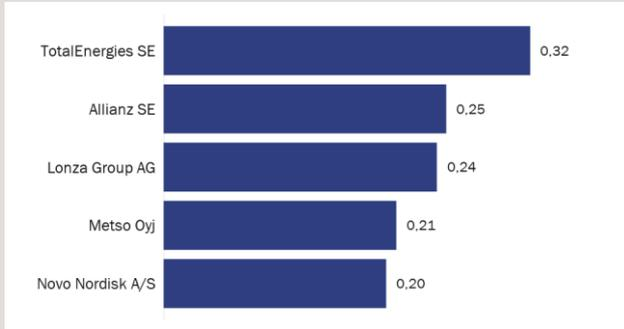
UITSPLITSING PER LAND (%)





Analyse van de prestaties

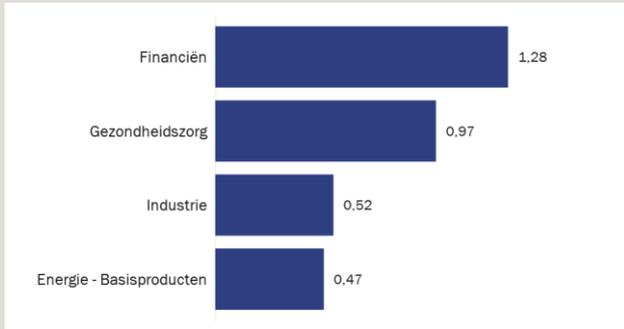
BESTE BIJDRAGEN PER ACTIVA (%)



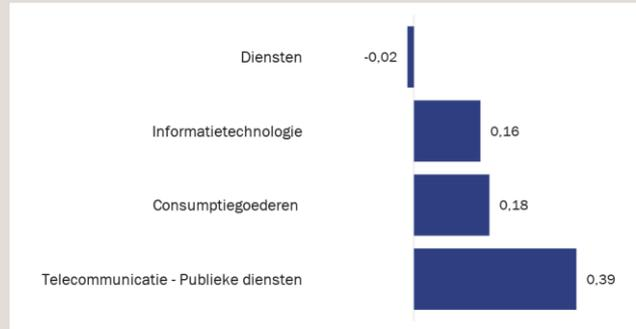
SLECHTSTE BIJDRAGEN PER ACTIVA (%)



BESTE BIJDRAGEN PER SECTOR (%)



SLECHTSTE BIJDRAGEN PER SECTOR (%)



Bron: Rothschild & Co Asset Management



Kenmerken

Juridisch

Juridische vorm	BEVEK
Zetel	Frankrijk
AMF - Classificatie	-
Aandeel / Fonds Valuta	EUR
Bestemming van het resultaat	Kapitalisatie
Oprichtingsdatum	24/09/2021
Datum eerste NIW	27/02/2015
Aanbevolen beleggingshorizon	5 jaar
Referentie-index	Stoxx 600® NR

Fondsdienstverleners

Beheervenootschap	Rothschild & Co Asset Management
Bewaarder	Rothschild Martin Maurel
Waardeerder	Caceis Fund Administration
Naam van de beheerder	Valérie OELHOFFEN / Thierry RIGAUDIERE

Woordenlijst

Koolstofintensiteit

De koolstofintensiteit van de portefeuille wordt gedefinieerd als de gewogen som van de koolstofintensiteiten van de onderliggende activa in de portefeuille.

Emissiereductiedoelstelling

Als een bedrijf een doelstelling heeft om zijn koolstofuitstoot te verminderen, beoordeelt deze indicator de inzet voor die doelstelling. Hogere scores worden gegeven aan bedrijven die actief proberen hun emissies te verminderen vanaf een reeds relatief laag niveau. Afgezien van bedrijven zonder doelstelling zijn de laagste scores voor bedrijven met hoge emissieniveaus die slechts een geringe vermindering nastreven. Voor kleine bedrijven, waar CO2-reductiedoelstellingen relatief zeldzaam zijn, wordt een matig hoge score gegeven voor elk type CO2-reductiedoelstelling.

Score met betrekking tot het beheer van de overgang naar een koolstofarme economie

Deze score is een indicator voor de prestaties van een bedrijf bij het beheer van de risico's en kansen die gepaard gaan met de overgang naar een koolstofarme economie. Het combineert beoordelingen van het beheer van de volgende belangrijke punten:

(i) beheer van broeikasgasemissies, (ii) koolstofvoetafdruk van producten en diensten, enz. Hoe hoger de score, hoe doeltreffender het bedrijf deze kwesties beheert. (Score: 0-10).

SFDR artikelen

Artikel 6: het financiële product heeft niet noodzakelijkerwijs ESG-kenmerken of specifieke duurzame beleggingsdoelstellingen.

Artikel 8: het financiële product bevordert bepaalde milieu- en sociale kenmerken.

Artikel 9: het financiële product heeft duurzame beleggingsdoelstellingen.

Riscoschaal

Lager risico							Hoger risico
	1	2	3	4	5	6	7

Potentieel lagere opbrengst

Potentieel hogere opbrengst

De synthetische risico-indicator geeft aan hoe groot het risico van dit product is in vergelijking met andere producten. Het geeft de waarschijnlijkheid aan dat dit product verlies zal lijden in geval van marktbevingen of ons onvermogen om u te betalen.

Wij hebben dit product ingedeeld in risicoklasse 4 van 7, een klasse met een gemiddeld risico. Dit betekent dat potentiële verliezen uit toekomstige productprestaties op een gemiddeld niveau liggen en dat, indien de marktomstandigheden verslechteren, ons vermogen om u te betalen kan worden aangetast.

Andere belangrijke risicofactoren die niet voldoende door de indicator worden bestreken:

Liquiditeitsrisico: Risico in verband met de geringe liquiditeit van de onderliggende markten, waardoor deze gevoelig zijn voor aanzienlijke koop- en verkoopbewegingen.

Tegenpartijrisico: Het risico dat een tegenpartij bij een OTC-transactie (swap, repo) in gebreke blijft. Deze risico's kunnen een negatief effect hebben op de netto-inventariswaarde van het fonds.

Kosten

In- / uitstapkosten (max.)	3% / Geen
Kosten voor financieel beheer	1,50% incl. btw van het nettoactief (max.)
Ex-post lopende kosten	1,42%
Prestatievergoeding	Geen boven de referentie-index
Administratieve kosten	-

Categorie "overgang naar een koolstofarme economie"

Deze indicator classificeert bedrijven naargelang hun blootstelling aan de risico's en kansen die gepaard gaan met de overgang naar een koolstofarme economie.

De verschillende categorieën zijn:

Asset Stranding: activa die waarde verliezen door ongunstige marktontwikkelingen (wetgeving, milieueisen, technologische veranderingen) die een aanzienlijke devaluatie veroorzaken (bv. bedrijven die steenkoolmijnen bezitten);

Operationele overgang: een bedrijf dat wordt geconfronteerd met hogere exploitatiekosten als gevolg van koolstofheffingen of dat aanzienlijke investeringen moet doen om oplossingen toe te passen om zijn broeikasgasemissies te verminderen (bv. cementproducenten);

Productaanbod in overgang: een bedrijf dat geconfronteerd wordt met een daling van de vraag naar koolstofintensieve producten en zijn productaanbod moet verleggen naar producten die verenigbaar zijn met een koolstofarme economie (bv. de automobielsector);

Neutraal: een bedrijf met een geringe blootstelling aan stijgingen van bedrijfskosten/kapitaaluitgaven die verband houden met de overgang naar een koolstofarme economie (bv. de gezondheidszorg);

Oplossingen: een bedrijf dat producten of diensten levert die naar verwachting zullen profiteren van de overgang naar een koolstofarme economie (bv. producenten van hernieuwbare energie).

Groen deel

Deel van verkopen van onderliggende activa dat bijdraagt aan overgang:

Laag: van 1 tot 19,9% van de omzet

Gematigd: 20 tot 49,9% van de omzet

Hoog: 50 tot 100% van de omzet



Beheerverslag | ESG

ESG-gegevens dateren van het begin van het kwartaal

ESG-RATING

	Score	Rating
Fonds	8,45	AA
Beleggingsuniversum	6,97	A
Aangepaste scores binnen hun sector		
Dekkingsgraad		100%
Aantal aangehouden effecten		54
Aantal effecten met rating		54

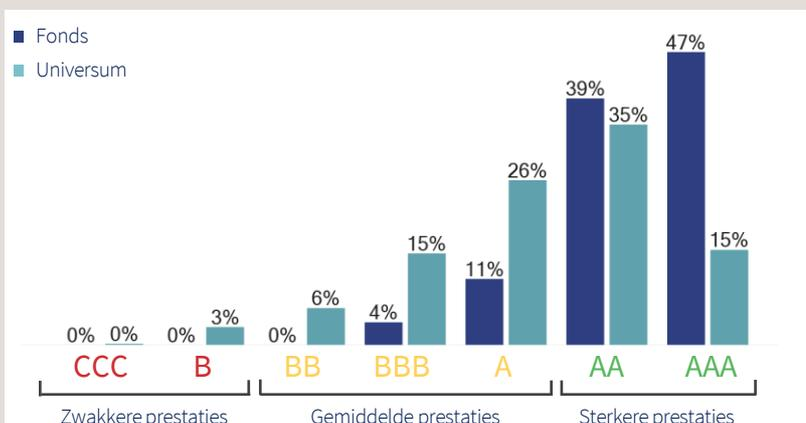
VERGELIJKING VAN DE ESG-SCORES PER PIJLER

	E	S	G
Fonds	7,57	6,35	6,47
Beleggingsuniversum	6,11	4,96	6,51

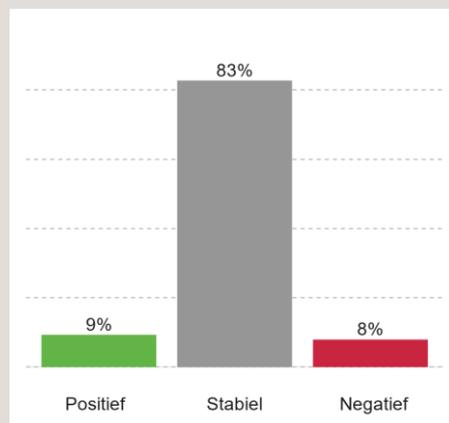
VROUWEN IN DE RAAD VAN BESTUUR

Fonds	44%
Beleggingsuniversum	38%

SPREIDING VAN DE RATINGS (IN %, ZONDER LIQUIDITEITEN)



EVOLUTIE VAN DE RATINGS (12 MAANDEN)



SPREIDING VAN DE RATINGS PER SECTOR (IN %, ZONDER LIQUIDITEITEN)

Sector	Gewicht	Zonder rating	CCC	B	BB	BBB	A	AA	AAA
Consumptiegoederen	10,2%	-	-	-	-	17,4%	18,7%	-	63,9%
Energie	3,9%	-	-	-	-	-	-	100,0%	-
Financiële diensten	21,4%	-	-	-	-	-	10,5%	48,1%	41,4%
Industrie	14,1%	-	-	-	-	-	-	74,1%	25,9%
Basismaterialen	5,6%	-	-	-	-	-	75,2%	-	24,8%
Gezondheidszorg	25,4%	-	-	-	-	7,3%	6,5%	49,4%	36,8%
Gemeenschapsdiensten	4,4%	-	-	-	-	-	12,5%	-	87,5%
Consumentendiensten	1,7%	-	-	-	-	-	-	-	100,0%
Informatietechnologie	10,3%	-	-	-	-	-	-	-	100,0%
Telecommunicatie	1,1%	-	-	-	-	-	-	-	100,0%
ICBE	2,1%	-	-	-	-	-	-	100,0%	-

Bron: Rothschild & Co Asset Management



Beheerverslag | ESG

KOOLSTOFINTENSITEIT (SCOPE 1 EN 2) EN GROEN DEEL

	ton CO2 per miljoen euro omzet
Fonds	108
Beleggingsuniversum	99
Relatieve prestatie	9
Dekkingsgraad	98%
Groen deel	8%

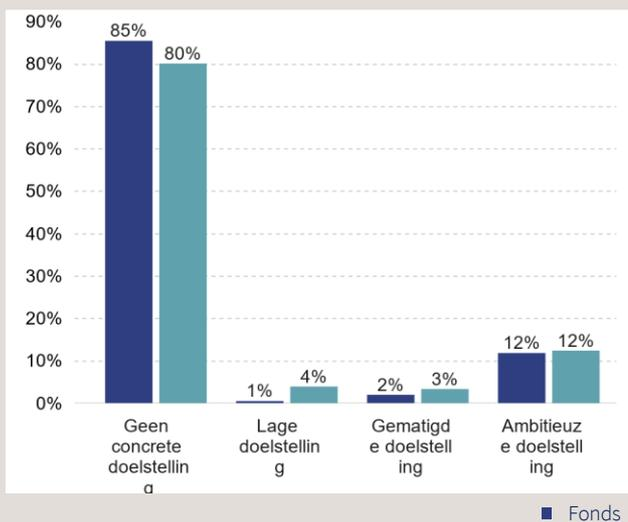
SECTOREN DIE DE GROOTSTE BIJDRAGE LEVEREN AAN DE KOOLSTOFINTENSITEIT VAN HET FONDS

Sector	Gewicht	Bijdrage aan de koolstofintensiteit	Bijdrage aan de koolstofintensiteit (in %)
Basismaterialen	5,6%	56,0	52%
Gemeenschapdiensten	4,4%	15,8	15%
Industrie	14,1%	13,0	12%
Top 3	24,0%	84,9	79%

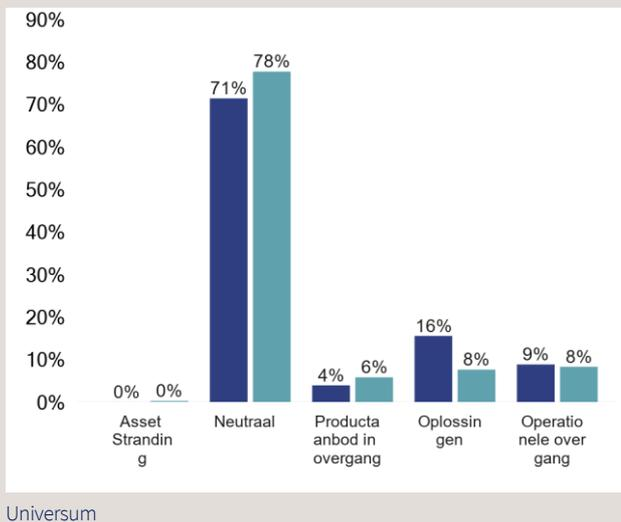
EMITTENTEN DIE DE GROOTSTE BIJDRAGE LEVEREN AAN DE KOOLSTOFINTENSITEIT VAN HET FONDS

Emittenten	Gewicht	ESG-rating	Score E	Score voor de overgang naar een koolstofarme economie	Jaarlijkse uitstoot (MtCO2)	Bijdrage aan de koolstofintensiteit	Bijdrage aan de koolstofintensiteit (in %)
Air Liquide SA	4,2%	A	4,8	7,0	39,5	54,9	50,9%
ROCKWOOL A/S	2,3%	AA	5,3	6,0	1,8	10,6	9,8%
RED ELECTRICA CORP	1,9%	AAA	9,2	8,8	0,7	7,0	6,4%
TOTALENERGIES SE	3,9%	AA	6,5	7,6	39,0	6,1	5,6%
Iberdrola SA	1,9%	AAA	9,2	8,5	13,8	4,6	4,3%
Top 5	14,2%					83,1	77,1%

SPREIDING VAN DE EMITTENTEN PER DOELSTELLINGSCATEGORIE



SPREIDING VAN DE EMITTENTEN PER OVERGANGSCATEGORIE

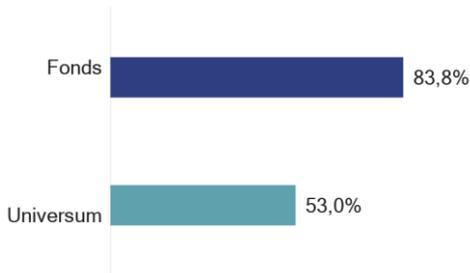


	Fonds	Beleggingsuniversum
Percentage van de emittenten met een doelstelling om hun koolstofemissies terug te dringen	93,3%	53,2%
Score voor de overgang naar een koolstofarme economie*	6,84	5,09

*Deze score (van 0 tot 10) beoordeelt de maatregelen die bedrijven hebben genomen om de risico's en kansen die voortvloeien uit de overgang naar een koolstofarme economie te beheren. Hij is gebaseerd op een beoordeling van de manier waarop ze de volgende uitdagingen aanpakken: (i) de uitstoot van broeikasgassen en (ii) de koolstofvoetafdruk van hun producten en diensten. Hoe hoger de score, hoe efficiënter het bedrijf die thema's beheert.

Key Performance Indicator (KPI), een instrument om onze overgangsinspanningen te volgen

Diversiteitsprogramma's*



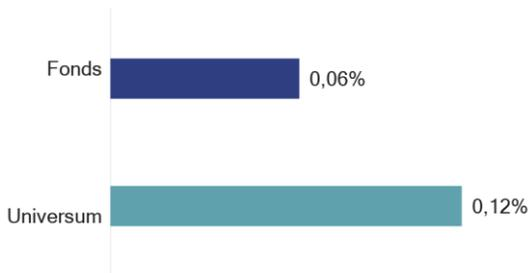
verschil :	+30,8%
Dekkingsgraad van de portefeuille :	98%
Dekkingsgraad van het universum :	75%

% vrouwelijke leidinggevende kaderleden*



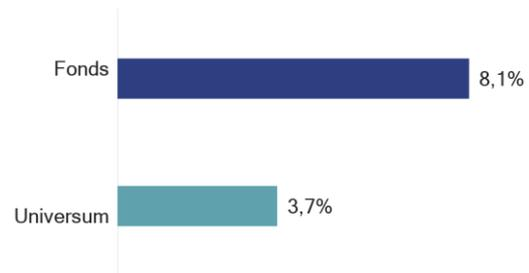
verschil :	+4,5%
Dekkingsgraad van de portefeuille :	98%
Dekkingsgraad van het universum :	69%

% dodelijke ongevallen




verschil :	-0,06%
Dekkingsgraad van de portefeuille :	100%
Dekkingsgraad van het universum :	79%

Ondersteuning van lokale gemeenschappen



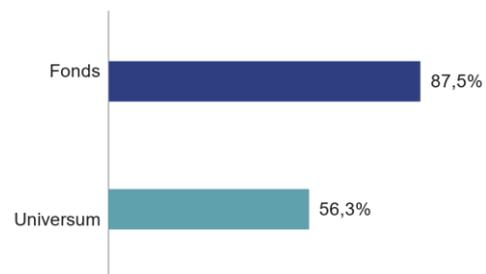
verschil :	+4,3%
Dekkingsgraad van de portefeuille :	100%
Dekkingsgraad van het universum :	79%

Vragenlijst: Beleid inzake handicaps



Dekkingsgraad van de portefeuille :	100%
-------------------------------------	------

% Ondertekenaars van de UNGC



verschil :	+31,2%
Dekkingsgraad van de portefeuille :	98%
Dekkingsgraad van het universum :	72%

* De portefeuille moet zijn oorspronkelijke beleggingsuniversum op deze indicator overtreffen



Woordenlijst

Type activa die kunnen worden gemodelleerd met een ESG-rating

Aandelen, (private en overheids-)obligaties, converteerbare obligaties, multibeheerfondsen (onder voorbehoud dat ten minste 50% van de in de fondsen aangehouden effecten een ESG-rating heeft).

Type activa die kunnen worden gemodelleerd door de berekening van de koolstofintensiteit

Aandelen, (enkel private) obligaties, converteerbare obligaties, klassieke multibeheerfondsen (onder voorbehoud dat ten minste 50% van de in de fondsen aangehouden effecten een ESG-rating heeft).

De impactindicatoren

Tenzij anders vermeld, wordt de berekening van de impactindicatoren gebaseerd op 100, afhankelijk van de bekomen dekkinggraad met betrekking tot de bestudeerde portefeuille.

De dekkingpercentages van de portefeuilles en het universum zullen systematisch worden vermeld.

Impactindicator: Koolstofintensiteit

zie vorige definitie

Impactindicator: % Ondertekenaars van de UN Global Compact

De Global Compact biedt een eenvoudig, universeel en vrijwillig verbintenissenkader aan, dat is opgebouwd rond 10 beginselen voor de eerbiediging van de mensenrechten, de internationale arbeidsnormen, het milieu en de strijd tegen corruptie.

Informatiebronnen: Bloomberg (met een tijdsverschil van één jaar).

Impactindicator: % van de vrouwen binnen de onderneming

Stemt overeen met het percentage vrouwen dat in de samenleving werkzaam is.

Informatiebronnen: Bloomberg.

Impactindicator: % onafhankelijke leden in de raad van bestuur

Percentage van de leden van de raad van bestuur die voldoen aan de algemeen vastgelegde onafhankelijkheidscriteria.

Informatiebronnen: MSCI ESG Research, Bloomberg.

Impactindicator: Diversiteitsprogramma's

Het bestaan van programma's die erop gericht zijn de diversiteit bij de werknemers van de onderneming te bevorderen wat betreft aspecten zoals geslacht, godsdienst, etnische afkomst, enz.

Informatiebronnen: MSCI ESG Research

Impactindicator: % vrouwelijke leidinggevende kaderleden

Aanwezigheid van vrouwen in de leidinggevende organen van de onderneming als percentage ten opzichte van het totale aantal werknemers in de onderneming.

Informatiebronnen: MSCI ESG Research

Impactindicator: % dodelijke ongevallen

Percentage dodelijke ongevallen op de werkplek, berekend als het aantal ongevallen ten opzichte van het aantal werknemers in de onderneming op één jaar tijd.

Informatiebronnen: MSCI ESG Research

Impactindicator: Ondersteuning van lokale gemeenschappen

Bestaan van de ontwikkeling van communautaire projecten en filantropische programma's die beantwoorden aan de behoeften van de bevolking.

Informatiebronnen: MSCI ESG Research

Impactindicator: Beleid rond inclusief van personen met een handicap

Het al dan niet bestaan van een beleid voor de inclusie van personen met een handicap binnen de onderneming. Deze indicator werd verkregen aan de hand van een vragenlijst van Rothschild & Co Asset Management aan de bedrijven waarvan de effecten in portefeuille worden aangehouden. Het resultaat wordt geleverd als percentage van de activa van de portefeuille en de dekkinggraad stemt overeen met het percentage antwoorden van de ondernemingen.

Informatiebronnen: Rothschild & Co AM



Disclaimer

Rothschild & Co Asset Management, vermogensbeheerder met een maatschappelijk kapitaal van 1.818.181,89 euro, 29, avenue de Messine, 75008 Paris, Frankrijk. AMF-vergunning nr. GP 17000014, RCS Paris 824 540 173.

Beleggingsvennootschap met veranderlijk kapitaal naar Frans recht "R-Co", 29, avenue de Messine, 75008 Paris, Frankrijk, ingeschreven in het RCS Paris onder het nummer 844 443 390.

Deze informatie wordt enkel ter informatie verschaft. Zij vormt geen contract, beleggingsadvies, aanbeveling om te beleggen of verzoek om deelnemingsrechten van fondsen te kopen of te verkopen. Alvorens te beleggen, moet u de gedetailleerde informatie lezen die is opgenomen in de wettelijke verplichte documenten van elk fonds (prospectus, reglement/statuten van het fonds, beleggingsbeleid, laatste halfjaar- en jaarverslag, document met essentiële beleggersinformatie (EBI)). Volgens de regelgeving zijn die documenten de enige geldige basis voor een aankoop van deelnemingsrechten van fondsen. Die documenten kunnen kosteloos in gedrukte of elektronische vorm bekomen worden bij de beheermaatschappij van het fonds of de vertegenwoordiger daarvan.

Het rendement en de waarde van de deelnemingsrechten van het fonds kunnen stijgingen en dalingen vertonen, en het is mogelijk dat uw kapitaal niet volledig wordt terugbetaald. Markttrends uit het verleden zijn geen betrouwbare indicator van de toekomstige evolutie van de markten. Prestaties uit het verleden zijn geen betrouwbare indicator van toekomstige prestaties. Zij bieden geen enkele rendements- of kapitaalgarantie. Zij houden rekening met alle kosten op het niveau van het fonds (bijv. beheervergoeding), maar niet met de kosten die gedragen worden door de cliënt (uitgiftetoeslag, depositokosten enz.).

- Informatie voor US-ingezetenen

De deelbewijzen of aandelen van deze icbe zijn en zullen niet worden geregistreerd in de Verenigde Staten bij toepassing van de US Securities Act van 1933 zoals gewijzigd ('Securities Act 1933') of worden en zullen niet worden toegelaten krachtens welke wet ook van de Verenigde Staten. Deze deelbewijzen mogen niet worden aangeboden, verkocht of overgedragen in de Verenigde Staten (met inbegrip van de grondgebieden en bezittingen van de VS) en mogen, rechtstreeks of indirect, niet ten goede komen aan US-ingezetenen (in de betekenis van bepaling S van de Securities Act van 1933) en daarmee gelijkgestelde personen (zoals bedoeld in de zogenaamde Amerikaanse 'HIRE'-wet van 18/03/2010 en in de FATCA-wet).

- Informatie voor Belgische beleggers (indien de icb's goedgekeurd zijn voor verkoop in dit land. De landen van registratie worden meegedeeld op pagina 1 van het document).

De statuten of het reglement van de icbe, de essentiële beleggersinformatie, het prospectus en de laatste periodieke documenten (jaarverslagen en halfjaarlijkse verslagen) van elke icbe kunnen op eenvoudig verzoek gratis, in het Frans en het Nederlands (België), worden verkregen bij Rothschild Martin Maurel met maatschappelijke zetel te 29, avenue de Messine, 75008 Parijs, handelend voor rekening van haar filiaal Rothschild & Co Wealth Management Belgium met maatschappelijke zetel Louizalaan 166 te B - 1050 Brussel, België.

Deze documenten zijn ook verkrijgbaar op de website am.eu.rothschildandco.com. Alle informatie voor de Belgische beleggers m.b.t. Rothschild & Co Asset Management of de icbe wordt gepubliceerd in een lokaal Belgisch persorgaan of verspreid door de entiteit die de icbe commercialiseert.

- Informatie voor Nederlandse beleggers (indien de icb's goedgekeurd zijn voor verkoop in dit land. De landen van registratie worden meegedeeld op pagina 1 van het document).

De statuten of het reglement van de icbe, het Document met Belangrijke Informatie voor de Belegger, het Prospectus en de laatste periodieke documenten (jaar- en halfjaarlijkse verslagen) van elke icbe kunnen op eenvoudig verzoek gratis worden verkregen, in het Nederlands en het Engels, bij Rothschild & Co Asset Management - Service Commercial - 29, avenue de Messine - 75008 Parijs - Frankrijk.

U vindt deze documenten ook terug op de website am.eu.rothschildandco.com. Alle informatie betreffende Rothschild & Co Asset Management of de icbe en bestemd voor de Nederlandse beleggers wordt gepubliceerd in een lokaal Nederlands persorgaan of wordt doorgestuurd door de entiteit die de icbe commercialiseert.

- Website

De statuten of reglementen van het UCITS-fonds, de KIID, het Prospectus en de meest recente periodieke documenten (jaar- en halfjaarverslagen) van elk UCITS-fonds zijn beschikbaar op de website: am.eu.rothschildandco.com

- Information regarding MSCI ESG Research

Although Rothschild & Co Asset Management information providers, including without limitation, MSCI ESG Research LLC and its affiliates (the « ESG Parties »), obtain information (the « Information ») from sources they consider reliable, none of the ESG Parties warrants or guarantees the originality, accuracy and/or completeness, of any data herein and expressly disclaim all express or implied warranties, including those of merchantability and fitness for a particular purpose. The information may only be used for your internal use, may not be reproduced or disseminated in any form and may not be used as a basis for, or a component of, any financial instruments or products or indices. Further, none of the information can in and of itself be used to determine which securities to buy or sell or when to buy or sell them. None of the ESG Parties shall have any liability for any errors or omissions in connection with any data herein, or any liability for any direct, indirect, special, punitive, consequential or any other damages (including lost profits) even if notified of the possibility of such damages.

De labels getuigen slechts van het verantwoordelijke en duurzame karakter van het beheer en mogen niet worden beschouwd als een garantie voor kapitaalzekerheid of voor de financiële prestaties van het fonds.

Uw commerciële contacten

Institutionele beleggers in Frankrijk

Tel : +33 1 40 74 40 84

@ : AMEUInstitutionnelsFrance@rothschildandco.com

Externe distributie in Frankrijk

Tel : + 33 1 40 74 43 80

@ : AMEUDistribution@rothschildandco.com

Internationaal

Tel : + 33 1 40 74 42 92

@ : clientserviceteam@rothschildandco.com

